



ESIC Pensioner & Pensioner Dependent Aadhaar Seeding

Agenda



Overview

Process for Aadhaar Seeding for Pensioner

Process for Aadhaar Seeding for Pensioner Dependent

Process to download Pension Slip from www.esic.gov.in

Overview – Aadhaar Seeding



The demographic details will be captured for new Employee/Pensioner through e-KYC process of UIDAI and for the existing ESIC Employee & ESIC Pensioner; the demographic details will be validate through e-KYC process. The Aadhaar/ VID number will be authenticated through OTP/ Biometric authentication (using Fingerprint or Iris).

The purpose of seeding the Aadhaar/ VID and display the Aadhaar Status in ESIC Panchdeep Application & the benefits of implementation of Aadhaar using e-KYC and Aadhaar/ VID authentication through OTP/ Biometric are mentioned as below-

- To prevent the fraudulent activities in financial transactions.
- Aadhaar Status can be used to merge the contribution of duplicate Insured person.
- Aadhaar Status can be used to perform the DE duplication process and prevent the duplicate IP number generation.
- Aadhaar Status can be used to perform the e-KYC; post e-KYC system will have the UIDAI verified demographic details of the beneficiaries.
- Aadhaar Status can be used to authenticate the beneficiaries at the time of service delivery.



Process of Aadhaar Seeding of Pensioner

User will use below mentioned url for Aadhaar Seeding www.esic.gov.in

Click on ESIC Staff/ Pensioner Icon





Enter valid Employee/ Pensioner Number Enter Text Verification Code



Home / Eligibility Certificate

Employee/Pensioner Number :	301811 *(Enter 6 digit Numb		umber)	per)	
Text Verification Code :	33155	* 33155	Refresh		
	Subm	it			
			Click on Submit		

OTP will be sent of Mobile number updated for Pensioner in ERP



Home / Eligibility Certificate

An OTP has been sent to you mobile no. 99******26. It will get exp	ire in 20 minut	es.
Enter OTP:	102585	*
	Verify Rese	end OTP
	Verily	sid OTF
1. The OTP for Mobile Number Verification will remain valid for	r 20 minute	
2. OTP can be generated a maximum of 3 times including the	current one.	
3. After 3 consecutive attempts of generating OTP, the system	won't genera	by OTP for a said mobile number for the next 3 hours.

Click on Verify

User can click on Aadhaar Seeding

Name

Akanksha Gupta

S.No

Select









Home / Eligibility Certificate			
View Medical Eligibility			
View Pension Slip			
Aadhaar Seeding			
Click on Aadhaar Seeding			
Home / Eligibility Certificate			
Aadhaar Seeding			
Emloyee/ Pensioner Number : 301811			
Active Family Details			

Proceed for Aadhaar Seeding

Date of Birth

Click on Proceed for Aadhaar Seeding

No

Aadhaar/VID Verified

Gender

Female

Relation

Self

Close

System will prompt to share Aadhaar and Accept Terms & Conditions to proceed



Home / Eligibility Certificate
Aadhaar Seeding
Do You want to share Aadhaar details ?
○Yes ○No

Click on Yes if want to share Aadhaar

- गापनायता सानाश्चत करन क ।लए आवश्यक तत्र स्था।पत ।कए जाएग आर मत्रालय प्रमाणाकरण क अलावा ।कसा मा कारण क ।लए मरा बायामाटक जानकारा का इस्तमाल या ।कसा अन्य उद्दश्य क लिए इसे किसी के साथ साझा नहीं करेगा।
- 3. मैं समझता / समझती हं कि बीमारी, चोट या वृद्धावस्था के कारण अशक्तता या किसी अन्य तकनीकी कारणों से प्रमाणित करने में विफलता के मामले में, मंत्रालय/क.रा.बी.निगम सामाजिक सुरक्षा संहिता, 2020/ क.रा.बी.अधिनियम, 1948के अंतर्गत लाभ प्राप्त करने के लिए पहचान के निम्नुलिखित वैकल्पिक साधनों की अनुमति देगा:
 - क. मतदाता पहचान पत्र:
 - ख. राशन कार्ड:
 - ग. पासपोर्ट:
 - घ. डाइविंग लाइसेंस;
 - ङ. केंद्रीय सरकार, राज्य सरकारों या संघ राज्य क्षेत्र प्रशासनों द्वारा जारी कोई भी फोटो पहचान पत्र; सरकारी पत्र शीर्ष पर राजपत्रित अधिकारी द्वारा जारी फोटो के साथ पहचान का प्रमाण पत्र।
- 4. मुझे आधार पर आधारित प्रमाणीकरण प्रणाली के साथ स्वयं को प्रमाणित करने में कोई आपत्ति नहीं है और मैं सहमति फॉर्म के पैराग्राफ (क)-(ठ) में सुचीबद्ध प्रयोजनों के लिए आधार पर आधारित प्रमाणीकरण के लिए और इस सहमति फॉर्म के पैरा 2 में यथा वर्णित आधार-सीडेड डाटाबेस के सुजन के लिए अपना आधार नंबर, बायोमेट्रिक जानकारी और / या वन-टाइम पासवर्ड (ओटीपी) और जनांकिकीय जानकारी प्रदान करने की सहमति देता / देती हूं ।
- ✓Employee/ Pensioner is agree to the terms and conditions for Registration under ESIC and willing to share Aadhaar details

Proceed Close

Click on Check Box for T&C & Proceed

Enter Aadhaar/ VID and Verify via OTP received from UIDAI





English / हिंदी

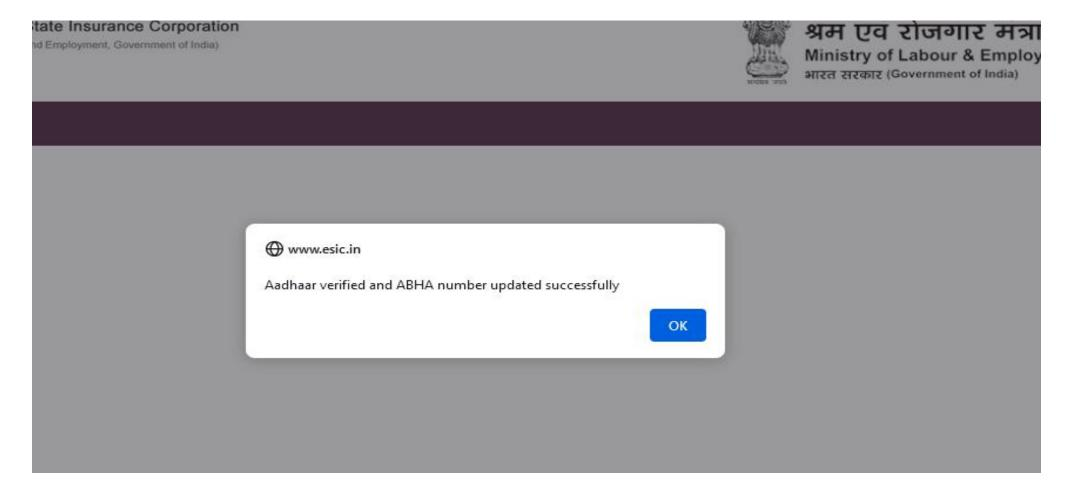


lome / Eligibility Certificate	
	Aadhaar Seeding
enter Aadhaar/VID	□□View
	Get OTP Close
	Enter Andhan / VID No. * Click on Get OTP
	Enter Aadhaar/ VID No. * Click on Get OTP
ome / Eligibility Certificate	Enter Aadhaar/ VID No. * Click on Get OTP
ome / Eligibility Certificate	Enter Aadhaar/ VID No. * Click on Get OTP
ome / Eligibility Certificate	Enter Aadhaar/ VID No. * Click on Get OTP Aadhaar Seeding
ome / Eligibility Certificate Enter Aadhaar/VID	
	Aadhaar Seeding
	Aadhaar Seeding
	Aadhaar Seeding



After OTP, system will verify Aadhaar and also generate ABHA Number





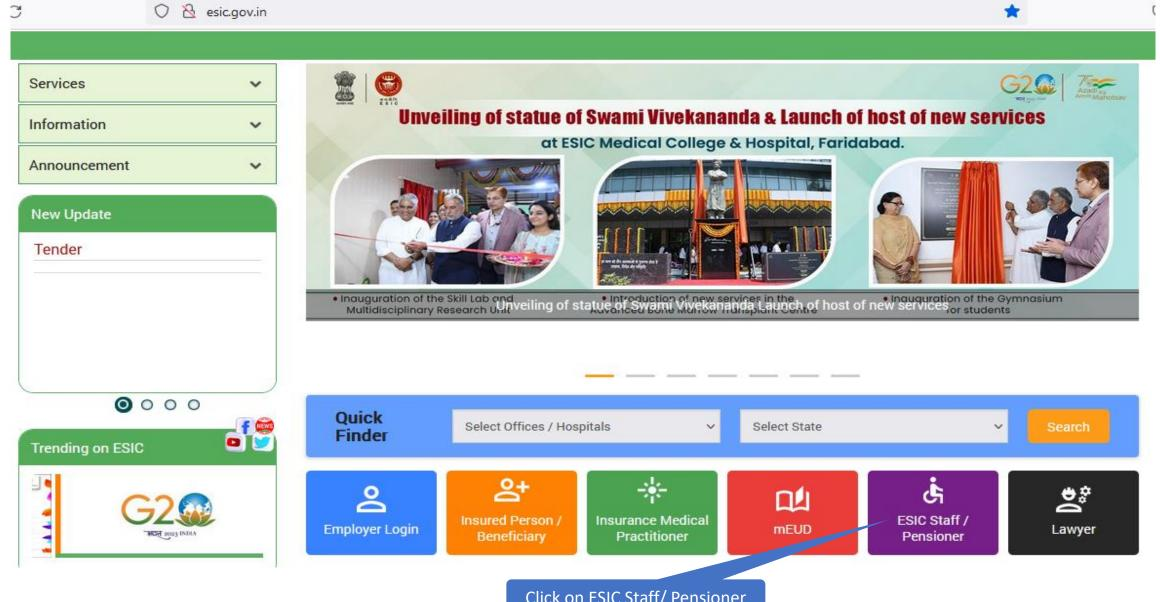


Process of Aadhaar Seeding for Pensioner Dependent

User will use below mentioned url for Aadhaar Seeding www.esic.gov.in

Click on ESIC Staff/ Pensioner Icon



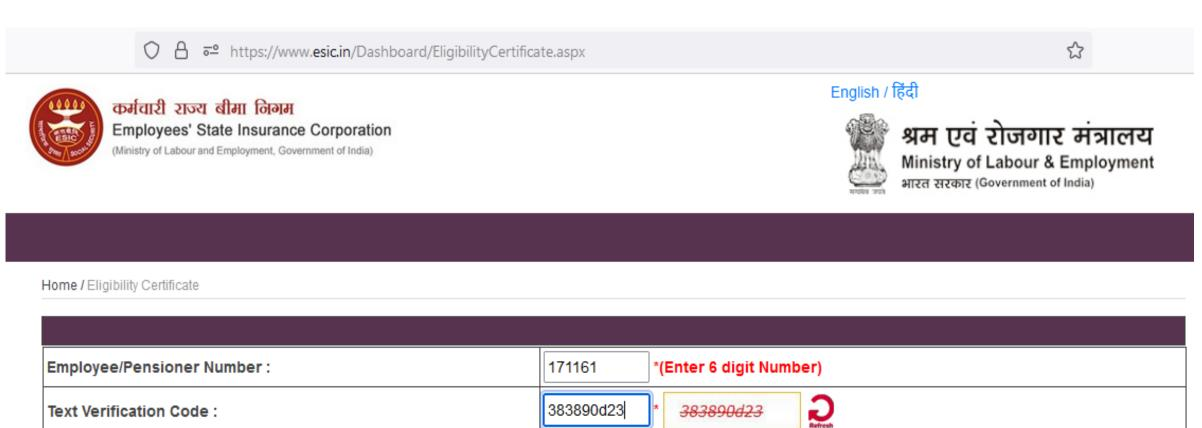


Click on ESIC Staff/ Pensioner

Enter valid Employee/ Pensioner Number Enter Text Verification Code

Text Verification Code:





Click on Submit

383890d23

Submit

383890d23

OTP will be sent of Mobile number updated for Employee in HRMS 2.0



Home / Eligibility Certificate

An OTP has been sent to you mobile no. 99******26. It will get exp	oire in 20 minutes			
Enter OTP :	102585 *			
	Verify	d OTP		
			Click on Verify	
1. The OTP for Mobile Number Verification will remain valid for	r 20 minutes.			
2. OTP can be generated a maximum of 3 times including the o	current one.			
3. After 3 consecutive attempts of generating OTP, the system	n won't generate a	any OTP for a said mobile nu	mber for the next 3 ho	urs.

User can click on Aadhaar Seeding









View Medical Eligibility
View Pension Slip
Aadhaar Seeding
Click on Aadhaar Seeding



English / हिंदी



Home / Eligibility Certificate **Aadhaar Seeding Emloyee/ Pensioner Number: 171161 Active Family Details** Select S.No Name Date of Birth Gender Relation Aadhaar/VID Verified NARENDRA CHOPRA Male Self No Sheela B R Female No Spouse Proceed for Aadhaar Seeding | Close

Select Dependent

Click on Proceed for Aadhaar Seeding

System will prompt to share Aadhaar and Accept Terms & Conditions to proceed



Home / Eligibility Certificate		
	Aadhaar Seeding	
	Do You want to share Aadhaar details ?	
	○Yes ○No	

Click on Yes if want to share Aadhaar

- गापनायता सुानाञ्चत करन क ।लए आवश्यक तत्र स्थाापत ।कए जाएग आर मत्रालय प्रमाणाकरण क अलावा ।कसा मा कारण क ।लए मरा बायामाट्रक जानकारा का इस्तमाल या ।कसा अन्य उद्दश्य क लिए इसे किसी के साथ साझा नहीं करेगा।
- 3. मैं समझता / समझती हूं कि बीमारी, चोट या वृद्धावस्था के कारण अशक्तता या किसी अन्य तकनीकी कारणों से प्रमाणित करने में विफलता के मामले में, मंत्रालय/क.रा.बी.निगम सामाजिक सुरक्षा संहिता, 2020/ क.रा.बी.अधिनियम, 1948के अंतर्गत लाभ प्राप्त करने के लिए पहचान के निम्नलिखित वैकल्पिक साधनों की अनुमित देगा:
 - क. मतदाता पहचान पत्र:
 - ख. राशन कार्ड;
 - ग. पासपोर्ट:
 - घ. डाइविंग लाइसेंस;
 - ङ. केंद्रीय सरकार, राज्य सरकारों या संघ राज्य क्षेत्र प्रशासनों द्वारा जारी कोई भी फोटो पहचान पत्र; सरकारी पत्र शीर्ष पर राजपत्रित अधिकारी द्वारा जारी फोटो के साथ पहचान का प्रमाण पत्र।
- 4. मुझे आधार पर आधारित प्रमाणीकरण प्रणाली के साथ स्वयं को प्रमाणित करने में कोई आपत्ति नहीं है और मैं सहमित फॉर्म के पैराग्राफ (क)-(ठ) में सूचीबद्ध प्रयोजनों के लिए आधार पर आधारित प्रमाणीकरण के लिए और इस सहमित फॉर्म के पैरा 2 में यथा वर्णित आधार-सीडेड डाटाबेस के सृजन के लिए अपना आधार नंबर, बायोमेट्रिक जानकारी और / या वन-टाइम पासवर्ड (ओटीपी) और जनांकिकीय जानकारी प्रदान करने की सहमित देता / देती हूं ।
- ✓Employee/ Pensioner is agree to the terms and conditions for Registration under ESIC and willing to share Aadhaar details

Proceed Close

Click on Check Box for T&C & Proceed

Enter Aadhaar/ VID and Verify via OTP received from UIDAI







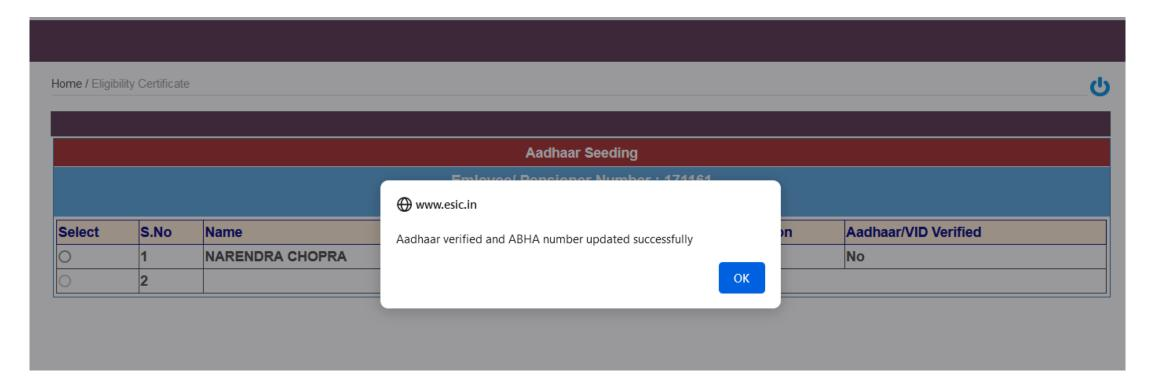
Enter OTP & Click on Validate



ne / Eligibility Certificate			
	Aadhaar Seedin	ıg	
ter Aadhaar/VID		□View	
	Get OTP Close	е	
		Enter Aadhaar/ VID No. * Cli	ick on Get OTP
कर्मवारी राज्य बीमा जिन्म Employees' State Insurance Corporation (Ministry of Labour and Employment, Government of India)		श्रम एवं रोजर Ministry of Labou भारत सरकार (Government	r & Employment
e / Eligibility Certificate			
	Aadhaar Seeding		
ter Aadhaar/VID		□View	
	Get OTP		
	476987	The OTP has been sent to the mobile No. **	

After OTP, system will verify Aadhaar and also generate ABHA Number





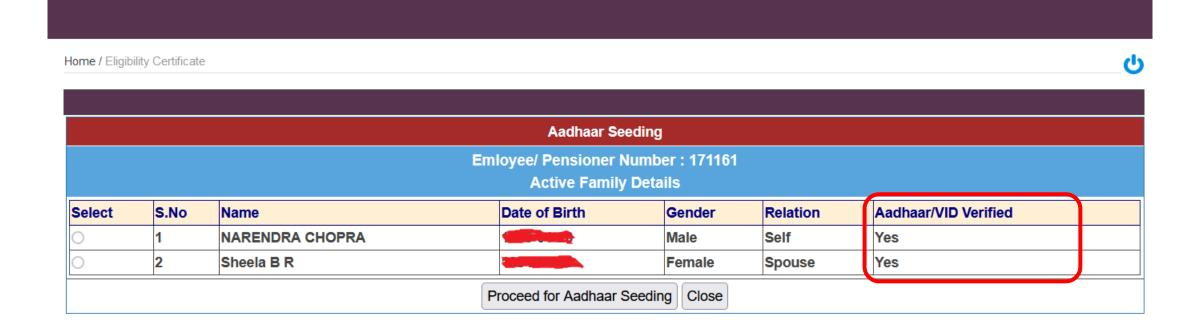
After Aadhaar verification system will show Aadhaar/ VID Verified as 'Yes'







भारत सरकार (Government of India)



Points for ESIC Pensioner



- Mobile Number of Pensioner should be available in ESIC ERP System for Pensioner.
- Aadhaar can updated in ESIC System once eKYC is done
- Pensioner can update Digital Life Certificate via Jeevan Pramaan App launched by Gol. To update DLC, Aadhaar should be verified & Updated in ERP system of ESIC.





Thank You